

Портал РУТ (МИИТ)
Личный кабинет. Работа с ЭОИС.
Инструкция пользователя

СОДЕРЖАНИЕ

1. Общие сведения.....	3
2. Вход в личный кабинет.....	4
3. Изменение пароля	5
4. Функции ЭОИС	6
4.1. Учебная работа	7
4.1.1. Учебный план	9
4.1.2. Результаты сессий	10
4.1.3. Портфолио	11
4.2. Раздел Взаимодействие.....	15

1. Общие сведения

Электронная информационно-образовательная среда Университета (далее - ЭИОС) предназначена для:

- обеспечения информационной открытости Университета в соответствии с требованиями законодательства Российской Федерации;
- организации и поддержки образовательного процесса по реализуемым образовательным программам;
- повышения эффективности и качества образовательного процесса в Университете.

ЭИОС университета обеспечивает:

- доступ к учебным планам, рабочим программам дисциплин (модулей), практик, изданиям электронных библиотечных систем и электронным образовательным ресурсам, указанным в рабочих программах;
- фиксацию хода образовательного процесса, результатов промежуточной аттестации и результатов освоения образовательной программы;
- проведение всех видов занятий, процедур оценки результатов обучения, реализация которых предусмотрена с применением электронного обучения, дистанционных образовательных технологий;
- формирование электронного портфолио студента, в том числе сохранение работ, рецензий и оценок на эти работы со стороны участников образовательного процесса;
- взаимодействие между участниками образовательного процесса посредством сети «Интернет».

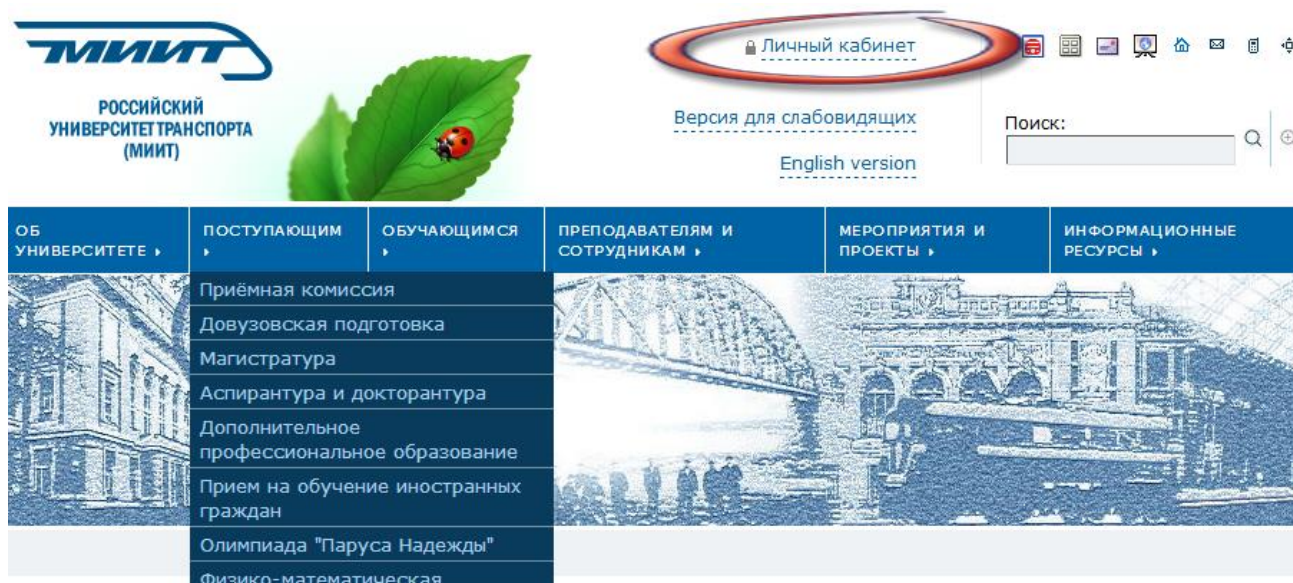
ЭОИС Университета организована на базе портала Университета miit.ru в информационно-телекоммуникационной сети «Интернет». Основным элементом ЭОИС является Личный кабинет – защищенный интернет-сервис, предназначенный для предоставления информации персонально каждому студенту, преподавателю или работнику Университета.

Ознакомиться с Положением об ЭОИС можно здесь:

http://miit.ru/content/Положение%20об%20ЭИОС%202016.pdf?id_wm=754634

2. Вход в личный кабинет

Для работы с ЭОИС необходимо зайти в *Личный кабинет* на официальном портале Университета miit.ru.



В открывшемся окне введите логин и пароль в соответствующие поля (раскладка клавиатуры и регистр имеет значение).

Получить логин и пароль для входа в Личный кабинет можно в управлении кадров.

3. Изменение пароля

Пользователь может изменить свой пароль в разделе *Обо мне*, перейдя по соответствующей ссылке.



При этом необходимо ввести текущие логин и пароль, после чего нажать *ОК*:

ORACLE Identity Management

Войти в систему

OK Отмена

Войти в систему

Введите имя пользователя и пароль для регистрации с уникальным паролем

Имя пользователя

Пароль

OK Отмена

В соответствующих полях необходимо ввести текущий (старый) пароль, новый пароль, его подтверждение и нажать кнопку *Передать на рассмотрение*.

The screenshot shows the Oracle Identity Management Self-Service Console interface. At the top, there is a logo for MIIT and Oracle Identity Management Self-Service Console. Below the logo, there are two circular icons: one with a house icon labeled 'Домашн.' and another with a question mark icon labeled 'Справка'. A blue banner displays the text 'Управлять моим паролем: Наталия Давыдова'. Below this banner, there are three input fields: 'Старый пароль' (Old password) with masked characters, 'Новый пароль' (New password), and 'Подтвердить новый пароль' (Confirm new password). At the bottom, there are three buttons: 'Отмена' (Cancel), 'Очисти' (Clear), and 'Передать на рассмотрение' (Submit for review), which is highlighted with a red oval. Below the buttons, there are links for 'Домашн.' and 'Справка'.

4. Функции ЭОИС

Функции ЭОИС обеспечивают два раздела личного кабинета – *Учебная работа* и *Взаимодействие*.

Раздел *Учебная работа* поддерживает функции:

- доступ к учебным планам, рабочим программам дисциплин (модулей), практик, изданиям электронных библиотечных систем и электронным образовательным ресурсам, указанным в рабочих программах;
- фиксацию хода образовательного процесса, результатов промежуточной аттестации и результатов освоения образовательной программы;
- проведение всех видов занятий, процедур оценки результатов обучения, реализация которых предусмотрена с применением электронного обучения, дистанционных образовательных технологий;
- формирование электронного портфолио студента, в том числе сохранение работ, рецензий и оценок на эти работы со стороны участников образовательного процесса;

Раздел *Взаимодействие* поддерживает взаимодействие между участниками образовательного процесса посредством сети «Интернет».

4.1. Учебная работа

Основная работа в ЭОИС осуществляется на вкладке *Учебная работа*.

Личный кабинет

Персональная информация > Учебная работа

Давыдова Наталья Васильевна

Вид: На дату: 13.09.2017 Институты

#	Студент	Статус портфолио	Институт	Группа	Курс	Уровень образования	Вид обучения	Классиф.
1	Голубчикова Елена Николаевна	Не заполнено	ИЭФ	ЭБид-111	1	бакалавриат	очно-заочная	38.03.05
2	Каширова Мария Сергеевна	Не заполнено	ИЭФ	ЭБид-111	1	бакалавриат	очно-заочная	38.03.05
3	Трошин Евгений Геннадьевич	Не заполнено	ИЭФ	ЭБид-111	1	бакалавриат	очно-заочная	38.03.05
4	Ефимов Дмитрий Сергеевич	Не заполнено	ИЭФ	ЭББд-211	2	бакалавриат	очная	38.03.05
5	Заболотный Никита Русланович	Не заполнено	ИЭФ	ЭББд-211	2	бакалавриат	очная	38.03.05
6	Кулагин Станислав Сергеевич	Не заполнено	ИЭФ	ЭББд-211	2	бакалавриат	очная	38.03.05
7	Сморodin Александр Александрович	Не заполнено	ИЭФ	ЭББд-211	2	бакалавриат	очная	38.03.05
8	Сысоев Никита Павлович	Не заполнено	ИЭФ	ЭББд-211	2	бакалавриат	очная	38.03.05
9	Тувышкин Андрей Юрьевич	Не заполнено	ИЭФ	ЭББд-211	2	бакалавриат	очная	38.03.05

Список студентов можно настроить, поставив галочки напротив требуемых столбцов, сортировать, изменить порядок столбцов, а также скрыть фильтры.

Личный кабинет

Персональная информация > Учебная работа

Давыдова Наталья Васильевна

Вид: На дату: 15.09.2017 Институты

Столбцы

Сортировать

Изменить порядок столбцов...

Фильтры

Владиславович

2 Гаврищук Владислава Сергеевна

3 Ким Андрей Александрович

4 Мичурин Владислав Владимирович

5 Нагорный Илья Андреевич

Показать все

ID студента

ID человека

Уровень образования

Студент

Статус портфолио

Институт

Группа

Курс

Уровень образования

Вид обучения

Классификатор

Отображать дополнительные столбцы...

Для поиска в списке студентов используются фильтры.

Личный кабинет

Персональная информация > Учебная работа

Давыдова Наталья Васильевна

Вид: На дату: 13.09.2017 Институты

Фетисова Елизавета

Статус портфолио

Институт

Группа

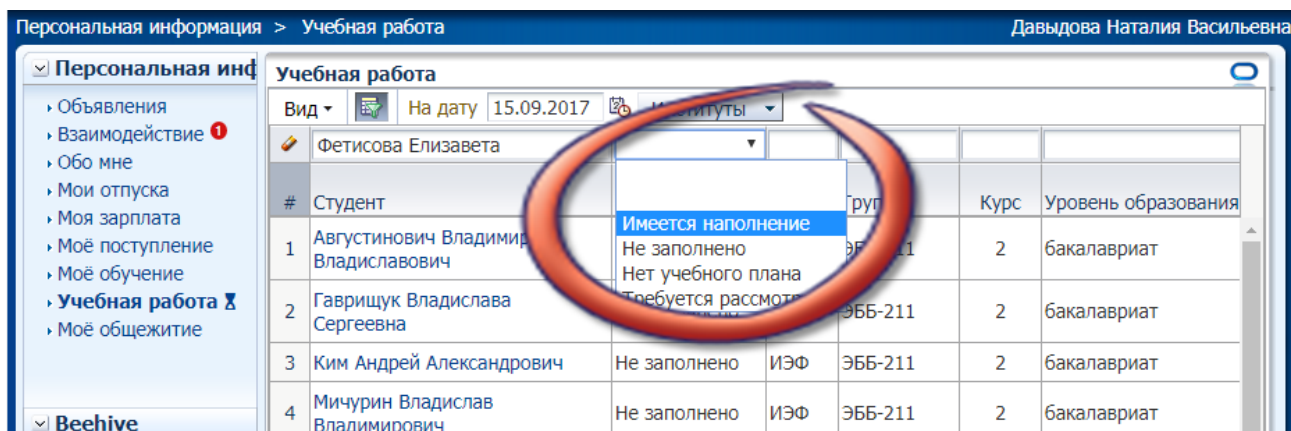
Курс

Уровень образования

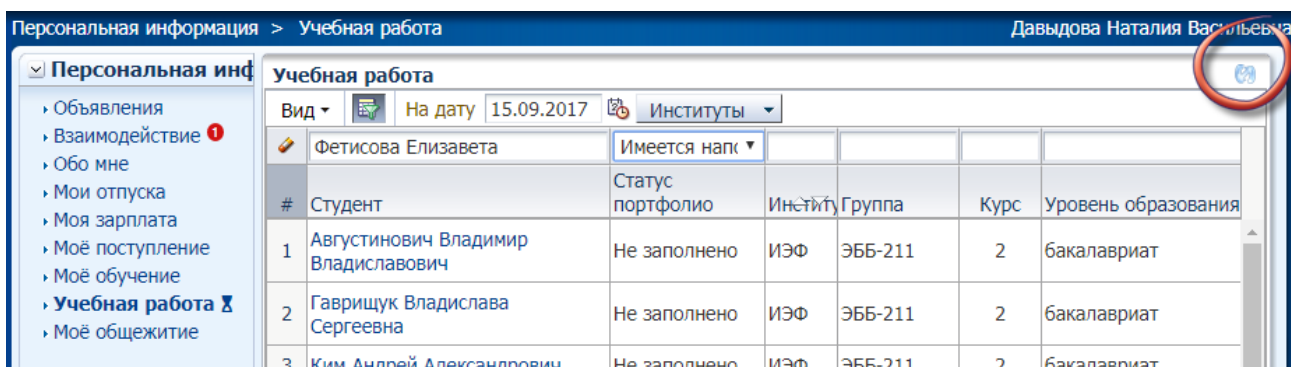
Вид обучения

Классиф.

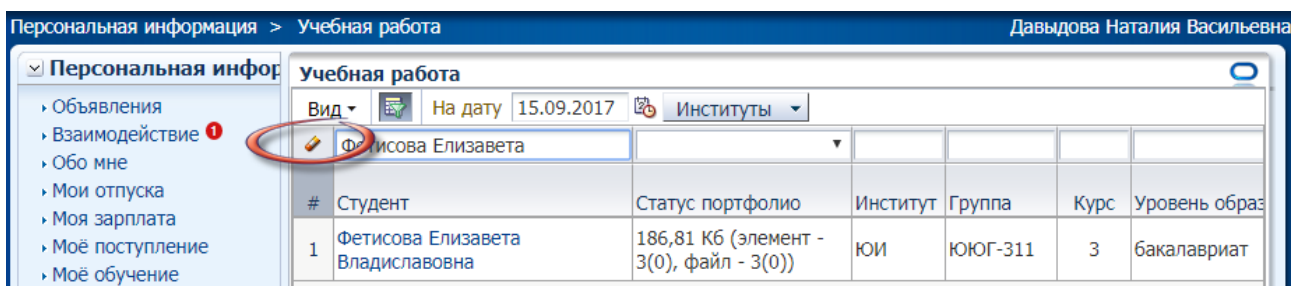
Фильтры можно настраивать по одному или нескольким столбцам, набирая текст или выбирая из выпадающего меню. После настройки всех фильтров необходимо нажать кнопку Enter на клавиатуре.



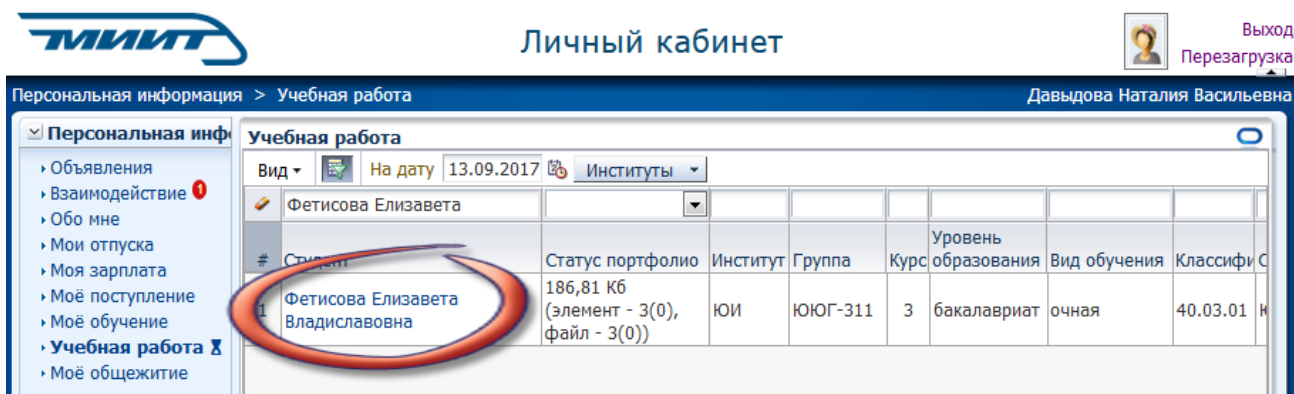
Формирование списка студентов может занимать некоторое время. В это момент значок в правом верхнем углу начинает вращаться.



Для очищения всех фильтров необходимо нажать значок ластика.

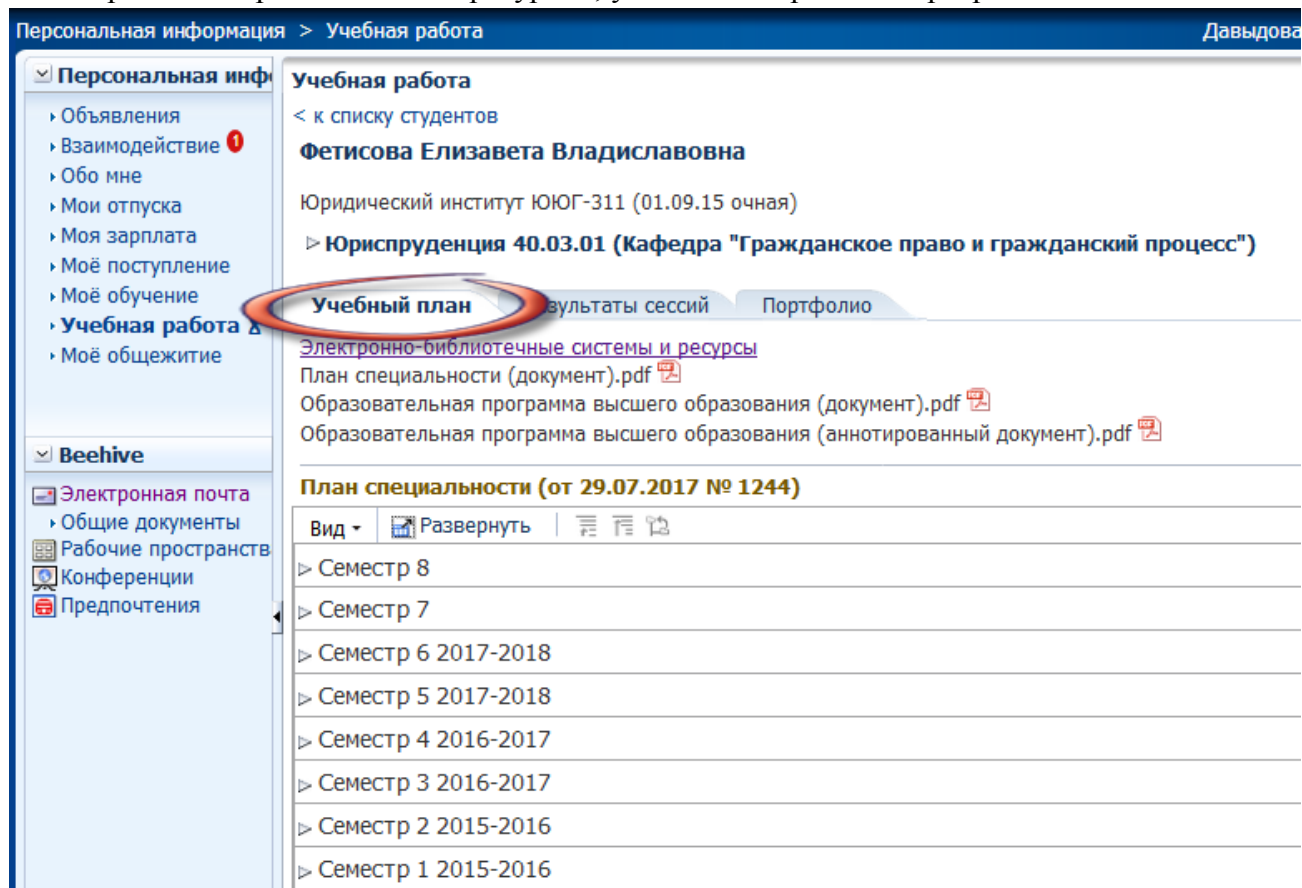


Выбрав конкретного студента из списка, можно посмотреть всю информацию об обучении по этому студенту.



4.1.1. Учебный план

На вкладке *Учебный план* осуществляется доступ к учебным планам, рабочим программам дисциплин (модулей), практик, изданиям электронных библиотечных систем и электронным образовательным ресурсам, указанным в рабочих программах



Выбрав соответствующий семестр, можно просмотреть *Рабочие программы учебных дисциплин и фонды оценочных средств* по каждой дисциплине.

4.1.2. Результаты сессий

На Вкладке *Результаты сессий* отображаются фиксация хода образовательного процесса, результатов промежуточной аттестации и результатов освоения образовательных программ.



Личный кабинет

Выбрав соответствующий семестр, можно посмотреть результаты промежуточной аттестации и результаты освоения образовательных программ по каждой дисциплине.

Персональная информация > Учебная работа Давыд

Персональная информация

- Объявления
- Взаимодействие 1
- Обо мне
- Мои отпуска
- Моя зарплата
- Моё поступление
- Моё обучение
- Учебная работа** X
- Моё общежитие

Beehive

- Электронная почта
- Общие документы
- Рабочие пространства
- Конференции
- Предпочтения

Учебная работа

[< к списку студентов](#)

Фетисова Елизавета Владиславовна

Юридический институт ЮЮГ-311 (01.09.15 очная)

► **Юриспруденция 40.03.01 (Кафедра "Гражданское право и гражданский процесс")**

Учебный план **Результаты сессий** Портфолио

Вид ▾

► Семестр 6 2017-2018

► Семестр 5 2017-2018

▼ Семестр 4 2016-2017

► Гражданский процесс

▼ Трудовое право

Промежуточный контроль №2 (Экзамен)
 Преподаватель: [Тимонина Ирина Владимировна](#)
 Оценка: 4,8

Экзамен
 Преподаватель: [Тимонина Ирина Владимировна \(к.ю.н., доц.\)](#)
 Оценка: 5

Промежуточный контроль №1 (Экзамен)
 Преподаватель: [Тимонина Ирина Владимировна \(к.ю.н., доц.\)](#)
 Оценка: 4

4.1.3. Портфолио

На вкладке *Портфолио* формируется электронное портфолио обучающегося, в том числе осуществляется сохранение работ обучающегося, рецензий и оценок на эти работы со стороны любых участников образовательного процесса.

Персональная информация > Учебная работа Давыдова Наталья Васильевна

Персональная информация

- Объявления
- Взаимодействие 1
- Обо мне
- Мои отпуска
- Моя зарплата
- Моё поступление
- Моё обучение
- Учебная работа** X
- Моё общежитие

Beehive

- Электронная почта
- Общие документы
- Рабочие пространства
- Конференции
- Предпочтения

Учебная работа

[< к списку студентов](#)

Фетисова Елизавета Владиславовна

Юридический институт ЮЮГ-311 (01.09.15 очная)

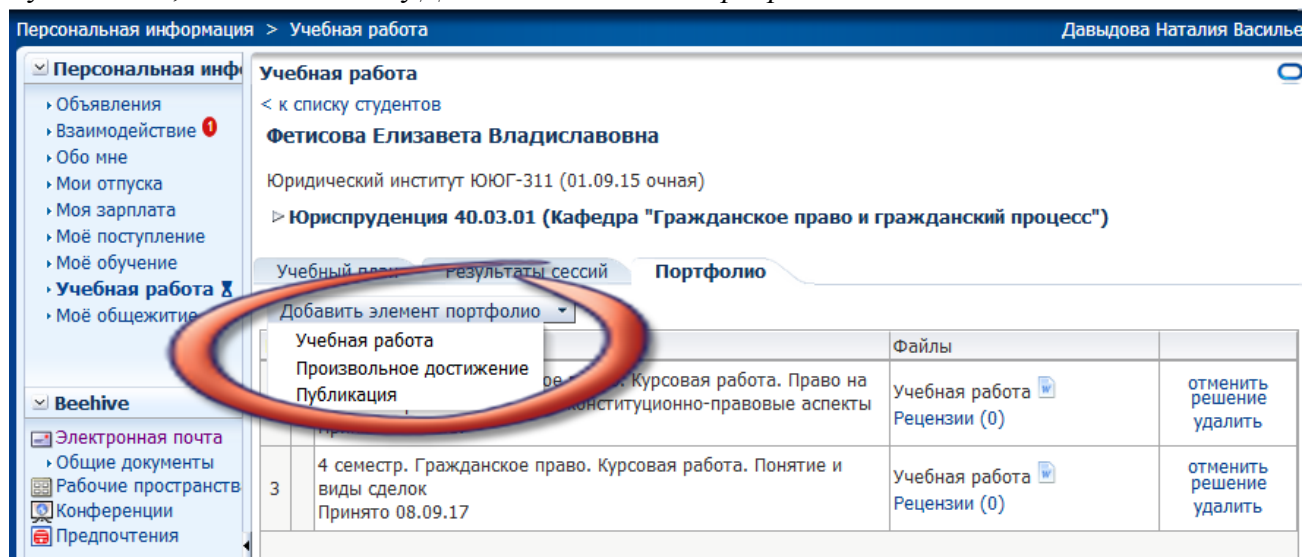
► **Юриспруденция 40.03.01 (Кафедра "Гражданское право и гражданский процесс")**

Учебный план Результаты сессий **Портфолио**

Добавить элемент портфолио ▾

№	Описание достижения	Файлы	
2	3 семестр. Конституционное право. Курсовая работа. Право на жизнь и проблема аборт: конституционно-правовые аспекты Принято 08.09.17	Учебная работа Рецензии (0)	отменить решение удалить
3	4 семестр. Гражданское право. Курсовая работа. Понятие и виды сделок Принято 08.09.17	Учебная работа Рецензии (0)	отменить решение удалить
4	2 семестр. Теория государства и права. Курсовая работа. Курсовая работа Принято 13.09.17	Учебная работа Рецензии (0)	отменить решение удалить

Для добавления элемента портфолио необходимо выбрать соответствующий пункт меню, нажав на кнопку *Добавить элемент портфолио*.



Во всплывающем окне необходимо заполнить все поля и прикрепить соответствующий файл:

– учебная работа

Учебная работа

* Вид записи: 2 Теория государства и права Курсовая работа

Тема: _____

* Работа: Обзор... Файл не выбран.

Рецензия руководителя: Обзор... Файл не выбран.

Опубликовать ☒

OK Отмена

– произвольное достижение

Произвольное достижение

* Файл: Обзор... Файл не выбран.

* Описание: _____

Опубликовать ☒

OK Отмена

– публикация

Публикация

Файл [Обзор...](#) Файл не выбран.

Вид издания Статья

Название

Издательство

Год издания

Примечание

Статья

Внешняя ссылка

Опубликовать ☒

Авторы **Фетисова Елизавета Владиславовна**

[Добавить автора](#)

№	Surname	Name	Отчество	
1	Фетисова	Елизавета	Владиславовна	↑ ↓ Вы

[OK](#) [Отмена](#)

Для просмотра рецензий необходимо перейти по соответствующей ссылке. Для добавления новой рецензии нужно нажать кнопку *Добавить рецензию*.

Персональная информация > Учебная работа Давыдова Наталья Васильевна

Учебная работа

< к списку студентов

Фетисова Елизавета Владиславовна

Юридический институт ЮЮГ-311 (01.09.15 очная)

► **Юриспруденция 40.03.01 (Кафедра "Гражданское право и гражданский процесс")**

Учебный план Результаты сессий **Портфолио**

[Добавить элемент портфолио](#)

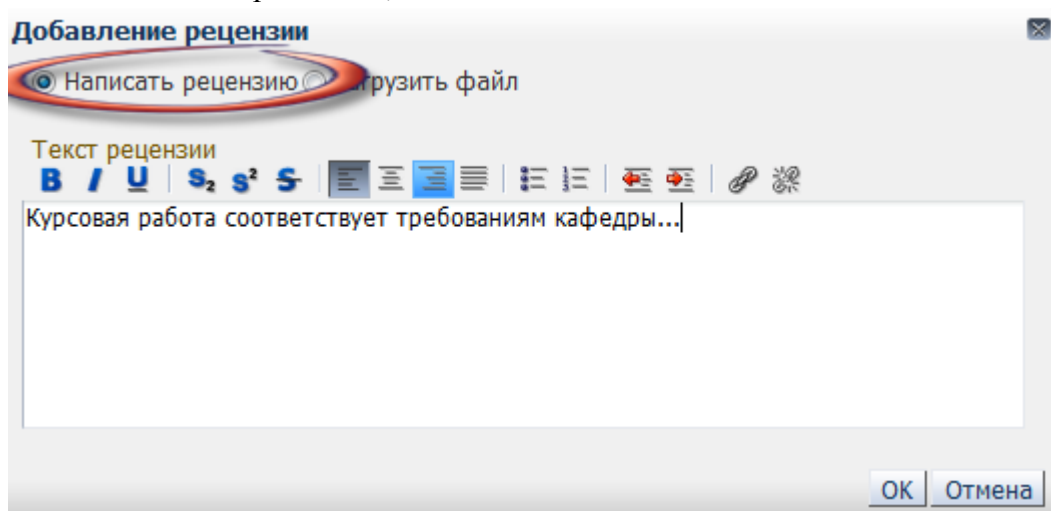
№	Описание достижения	Файлы	
2	3 семестр. Конституционное право. Курсовая работа. Право на жизнь и проблема абортотв: конституционно-правовые аспекты Принято 08.09.17	Учебная работа Рецензии (0)	отменить решение удалить
3	4 семестр. Гражданское право. Курсовая работа. Понятие и виды сделок Принято 08.09.17	Учебная работа Рецензии (0)	отменить решение удалить
4	2 семестр. Теория государства и права. Курсовая работа. Система права и система законодательства Принято 13.09.17	Учебная работа Рецензии (0)	отменить решение удалить

Рецензии отсутствуют

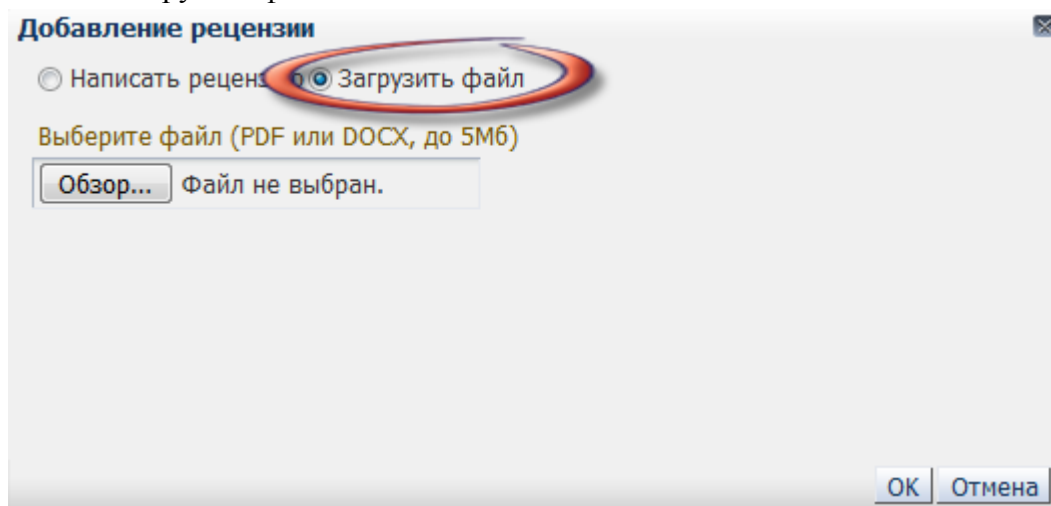
[Добавить рецензию](#)

Добавить рецензию можно двумя способами:

- написать рецензию;



- загрузить файл.



Добавленные рецензии можно редактировать и удалять.

Персональная информация > Учебная работа Давыдова Наталья Васильевна

Учебная работа

< к списку студентов

Фетисова Елизавета Владиславовна

Юридический институт ЮЮГ-311 (01.09.15 очная)

► **Юриспруденция 40.03.01 (Кафедра "Гражданское право и гражданский процесс")**

Учебный план Результаты сессий **Портфолио**

Добавить элемент портфолио

№	Описание достижения	Файлы	
2	3 семестр. Конституционное право. Курсовая работа. Право на жизнь и проблема аборт: конституционно-правовые аспекты Принято 08.09.17	Учебная работа Рецензии (0)	отменить решение удалить
3	4 семестр. Гражданское право. Курсовая работа. Понятие и виды сделок Принято 08.09.17	Учебная работа Рецензии (0)	отменить решение удалить
4	2 семестр. Теория государства и права. Курсовая работа. Система права и система законодательства Принято 13.09.17	Учебная работа Рецензии (1)	отменить решение удалить

Добавить рецензию

Давыдова Наталья Васильевна 13.09.2017 17:32

Курсовая работа соответствует требованиям кафедры...

редактировать
удалить

4.2. Раздел Взаимодействие

На вкладке *Взаимодействие* осуществляется взаимодействие между участниками образовательного процесса, в том числе синхронное и/или асинхронное взаимодействие посредством сети «Интернет».

Для добавления сообщения необходимо нажать кнопку *Новое сообщение*.

Персональная информация > Взаимодействие Давыдова Наталья Васильевна

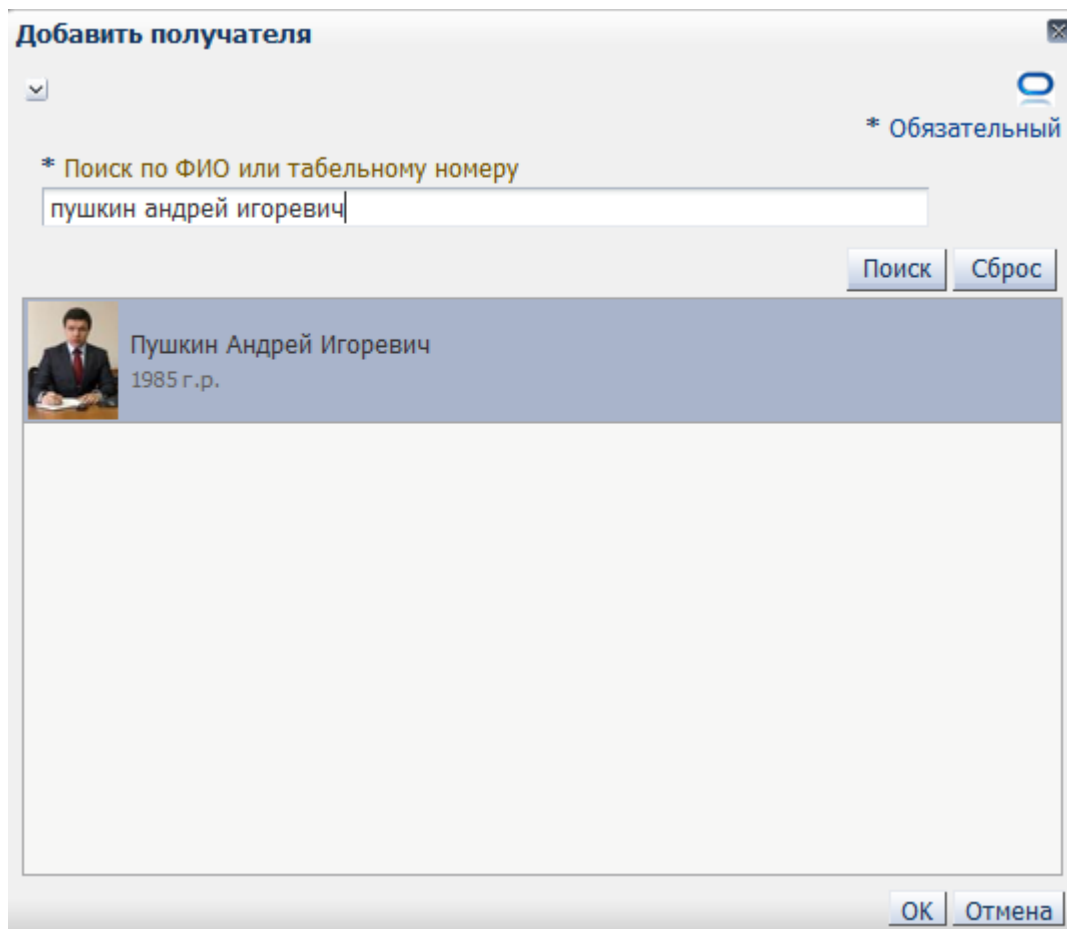
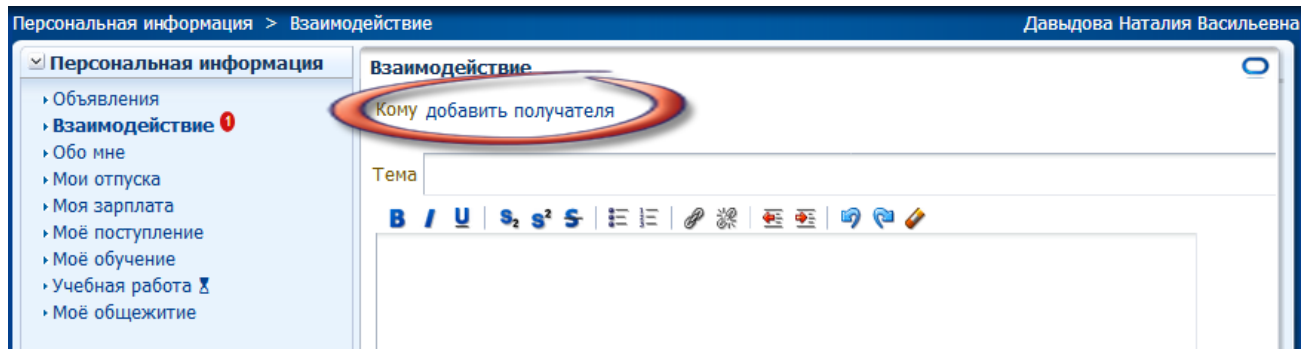
Взаимодействие

Все беседы Непрочитанные За месяц За полгода

Новое сообщение Обновить

Пушкин А.И.	Вопросы	13.09.2017 13:47
Капустин М.Ю.	Темы курсовых работ	13.09.2017 10:41
Климов С.Н.	Темы курсовых проектов	12.09.2017 14:47
Пушкин А.И.	Ответ	12.09.2017 11:11

При добавлении получателя необходимо найти его по ФИО и выбрать конкретного из списка, после чего нажать кнопку *OK*.




После ввода сообщение можно отправлять, нажав соответствующую кнопку.

Персональная информация > Взаимодействие











Персональная информация

- Объявления
- Взаимодействие ¹**
- Обо мне
- Мои отпуска
- Моя зарплата
- Моё поступление
- Моё обучение
- Учебная работа ⁸
- Моё общежитие

Взаимодействие

Кому  Пушкин Андрей Игоревич × [добавить получателя](#)

Тема

B / U | **s₂ s² S** |   |   |   |   |  

добрый день! ...

Прикрепить файл Файл не выбран.

Отправить [Отменить](#)